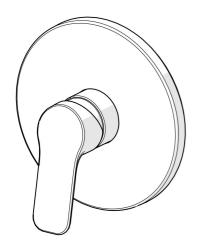


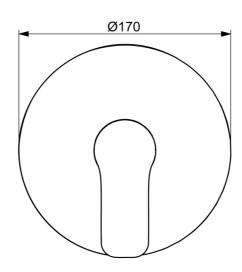
80569003 HANSABASIC - Piastra per miscelatore doccia

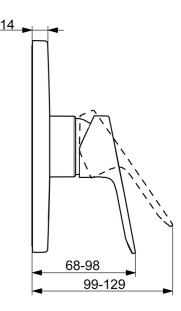
EAN: 4057304019142 static.hansa.com/80569003



- Soluzioni doccia
- Set esterno, Monocomando
- Montaggio a parete con unità d'incasso
- Crom-
- Leva con simbolo F+C, Leva/Manopola monocomando
- Limitatore di temperatura
- Cartuccia a dischi ceramici ø 35mm
- Ottone DZR
- BLUECLICK portaplacca per un montaggio semplice, Unità di funzionamento, Unità di funzionamento con fissaggio a vite, Placca rotonda









Dati tecnici

EPD module C3 (kg CO2 eq.)

EPD module C4 (kg CO2 eq.)

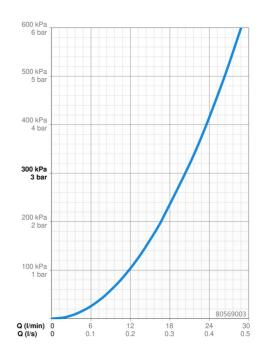
EPD module D (kg CO2 eq.)

Caratteristiche flusso		
Portata 3 bar	20.4 l/min	
Caratteristiche tecniche		
Fornitura di acqua calda	max. +80°C	
Pressione di esercizio	0.5-10 bar	
Materiale	Ottone	
Norme		
Standard EN	EN 817	
Certificati/Dichiarazioni		
DVGW	DW-6506CS0196	
ABP	PA-IX 38160/IB	
Dichiarazione di conformità	DoC	
EPD	S-P-07752	
Sostenibilità		
EPD module A1 (kg CO2 eq.)	11,29	
EPD module A2 (kg CO2 eq.)	0,36	
EPD module A3 (kg CO2 eq.)	7,05	
EPD module A1-A3 (kg CO2 eq.)	18,62	
EPD module A4 (kg CO2 eq.)	0,31	
EPD module B7 (kg CO2 eq.)	3937,20	
EPD module C2 (kg CO2 eq.)	0,02	

0,02

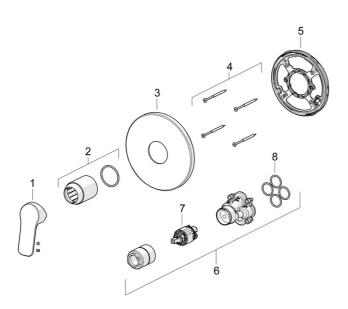
0,24

-5,76





Parti di ricambio



SP80569003

	Nome	Codice
01	Leva Cromo	1014955V
02	Rosetta Cromo	59912511
03	Piastra, d 170 mm Cromo	59914310
04	Screw, M4.5x80	59912890
05	Fixing part	59914296
06	Unità funzionale, 3.5	59914303
07	Cartuccia, 3.5 Classic	59913075
08	O-ring, 23.47x2.62	59914304